

アップロード手順

- ①携帯電話、スマートフォン、身分証明書を準備
- ②画面を横向きにし、画面一杯に身分証明書が入るように撮影






※身分証明書は有効期限内のもの

※氏名が異なる場合、裏面も撮影し画像を合体させる

- ③画像をアップロードする。

複数証明書合体時のイメージ

	基礎年金番号通知書 基礎年金番号 氏 名 生 年 月 日 性 別 交付年月日 平成 ○○年 × 月△日 社 会 保 険 庁 
写真＋健康保険証＋年金手帳の場合	

健康保険 被保険者証 本人（被保険者） 平成○○年 × 月 △日交付 記号00000000 番号 99 氏名 日本 太郎 生年月日 昭和 ××年○○月△△日 性別 男 資格取得年月日 平成 ××年○○月△△日 事業所名称 ○○○株式会社 保険者番号 <input type="text"/> 保険者名称 全国健康保険協会 ○○支部 保険者所在地 ××市○○区△△町 1-1-1 	社員証 社員番号 12345 氏 名 日本 太郎 所属部署 ○○○部 上記の者は、当社の社員であることを証明する 株式会社 ○△○△△△ 〒101-0042 東京都千代田区神田東神田松町 17-3 日本ソムリエ協会ビル4F TEL : 03-3256-2026 FAX : 03-3256-2022 
健康保険証＋社員証の場合	

※社員証に顔写真が入っている場合、証明写真（3×4cm）は不要